

Aufgaben teilen

Videotutorials

Hier geht es zu den
Erklärvideos

Als *Lehrer:In* können Sie Aufgaben teilen und an Kolleg:innen weitergeben

1

Klicken Sie in der Menü-Leiste auf **Aufgaben**.

Suchen Sie die Aufgabe, welche Sie teilen wollen. Sie können sowohl Aufgaben bei **Aktuell**, **Entwürfe** oder **Abgeschlossen** kopieren.

KURSE	TEAMS	AUFGABEN	MEINE DATEIEN	NEUIGKEITEN
Aufgaben				
Aktuell Entwürfe Abgeschlossen				
Mathe 9b - Abgabe 22.12.29 Bernoullis Prinzip im Einsatz Abgegeben: 0/6 Bewertet: 0				
Mathe 9b - Abgabe 02.08.22 Würfelspiel Thema Potenzen Abgegeben: 0/6 Bewertet: 0				

2

Klicken Sie auf die **drei Punkte** und anschließend auf **Aufgabekopie teilen**.

Aufgaben

Aktuell Entwürfe Abgeschlossen

Ohne Kurszuordnung - Erstellt 14:43
Effizienz vs. Effektivität

- Bearbeiten
- Kopieren
- Aufgabekopie teilen**
- Abschließen
- Löschen

3

Im folgenden Fenster können Sie die Einstellungen zum Teilen festlegen.

Wenn die Aufgabe nur in Ihrer Schule genutzt werden darf, setzen Sie den Toggle auf "Link nur schulintern gültig", andernfalls deaktivieren Sie ihn.

Ebenso können Sie über einen Toggle festlegen, ob der zu erzeugende Link zum Teilen nach 21 Tagen ablaufen soll oder nicht.

Teilen-Einstellungen

i Mit dem folgenden Link kann die Aufgabe als Kopie von anderen Lehrkräften importiert werden. Personenbezogene Daten werden dabei nicht importiert. Kursdateien, die nicht Teil von Aufgaben oder Themen sind, werden nicht kopiert.

Link nur schulintern gültig

Link läuft nach 21 Tagen ab

Abbrechen


Weiter


4


Der für das Teilen erforderliche erzeugte Link kann nun als E-Mail versendet werden (es öffnet sich ein Mail-Programm), Sie können den Link aber auch für die weitere Verwendung selbst kopieren oder Ihren Kolleg:innen als QR-Code zur Verfügung stellen.

Teilen über

Link Aufgabekopie
<https://dbildungscloud.de/rooms-overview?import=D1t2ojo>


Als Mail versenden


Link kopieren


QR-Code scannen

Schließen

